





Ref: ISD/22-23/049 May 18, 2022

BSE Ltd.	National Stock Exchange of India Ltd.
Corporate Relationships Dept.	Listing Dept.
PhirozeJeejeebhoy Towers,	Exchange Plaza, Plot No.C/1, G Block
Dalal Street,	Bandra-Kurla Complex, Bandra (E),
Mumbai-400 001.	Mumbai-400 051.
Scrip Code 532 477	Scrip Symbol/Series-UNIONBANK-EQ

Madam/Sir,

Subject: Submission of Newspaper Advertisement- Audited Financial Results (Standalone and Consolidated) of the Bank for the Quarter/Year ended on March 31, 2022

Pursuant to regulation 47(1)(d) of SEBI (Listing Obligations and Disclosures Requirements) Regulations, 2015, we hereby submit copies of the newspaper advertisement of Audited Financial Results (Standalone and Consolidated) of the Bank for the Quarter/year ended on March 31, 2022 in following newspapers on May 14, 2022:

Particulars	Newspaper	Language	Editions
Financial Results (Standalone and	Business Standard	English	All
Consolidated) of the Bank for the	The Free Press Journal	English	All
Quarter/Year ended on March 31, 2022	Business Standard	Hindi	All
	Navshakti	Marathi	Mumbai

The same is also made available on the website of the Bank www.unionbankofindia.co.in.

This is for your information and appropriate dissemination.

Thanking you.

Yours faithfully,

(Mangesh Mandrekar) Company Secretary

Encl: As above



Business Standard/English/14/05/2022











Head Office: 239, Vidhan Bhavan Marg, Nariman Point, Mumbai - 400 021.

**Global Business** 10.86% (YoY)



CASA Deposit 12.40% (YoY)



**RAM Advances** 9.36%



Gross NPA 263 bps

	HAL DECLITE	and the arr	Augustin Co.		The second second second second
AUDITED FINANC			AN EK YEAI	da (name	I MADAL ANA

₹ in lakh

		STAND	ALONE		100	A CONTRACTOR OF THE PARTY OF TH			
DADTIOUS +==	QUARTE	R ENDED	T	YEAR ENDED		CONSOLIDATED			
PARTICULARS	31.03.2022 31.03.2021					QUARTER ENDED		YEAR ENDED	
Total Inc. of a	(Audited)	(Audited)	31.03.2022 (Audited)	31.03.2021 (Audited)	31.03.2022 (Audited)	31.03.2021 (Audited)	31.03.2022 (Audited)	31.03.2021	
Total Income from Operations	20,41,744	19,80,491	80,46,877	80,51,183	19,35,385	20,23,319	1	(Audited)	
Net Profit / (Loss) for the period (Before Tax, Exceptional and/or Extraordinary items)	1,90,202	1,27,559	8,57,941	2,39,942	2,00,515	2,52,563	81,75,407 8,56,634	83,61,818 2,32,718	
Net Profit / (Loss) for the period before tax (After Exceptional and/or Extraordinary Items)	1,90,202	1,27,559	8,57,941	2,39,942	2,00,515	2,52,563	8,56,634	2,32,718	
Net Profit / (Loss) for the period after tax (After Exceptional and/or Extraordinary items)	1,43,960	1,32,977	5,23,210	2,90,597	1,55,709	1,07,740	5,26,532	2,86,340	
Total Comprehensive Income for the period [Comprising Profit / (Loss) for the period (After tax) and Other Comprehensive Income (After tax)]	NA	NA	NA	, NA	NA	NA	NA	ŅĀ	
Paid up Equity Share Capital	6,83,475	6,40,684	6,83,475	6,40,684	202.000				
Reserves (Excluding Revaluation Reserve) as shown in the Audited Balance Sheet of the previous year				53,17,141	6,83,475	6,40,684	6,83,475	6,40,684 53,32,845	
Net Worth	51,76,495	43,50,662	54.70.405						
Securities Premium	18,34,118	17,32,700	51,76,495	43,50,662	53,43,989	43.66,253	53,43,989	43,66,253	
Debenture Redemption Reserve		17,02,700	18,34,118	17,32,700	18,39,269	17,37,851	18,39,269	17,37,851	
Paid up Debt Capital/ Outstanding Debt	18,75,500	17,15,500	18,75,500	47.05.540		-	- L	Committee of the	
Debt Equity Ratio				17,65,510	18,75,500	17,65,510	18,75,500	17,65,510	
Earnings Per Share	0.99	1,19	0.99	1,19	0.96	1.19	0.96	1.19	
Basic	10.14				0.00	1000			
Diluted	*2.11	*2.08	7.73	4.54	*2,30	*1.98	7.77	4,47	
NOTES; a) The above is an extract of a	*2.11	*2.08	7.73	4.54	*2.30	*1.98	7.77	4.47	

NOTES: a) The above is an extract of the detailed format of Quarterly/Yearly Financial Results filed with the Stock Exchanges under Regulation 33 & 52 of the SEBI (Listing Obligations and Disclosure Requirements) Regulations, 2015. The full format of the Quarterly/Annual Financial Results are available on the websites of the Stock Exchange(s) (www.nseindia.com and www.bselndia.com) and on the Bank's website. (www.unlonbankofindia.co.in). b) For the other line items referred in Regulation and can be accessed on www.nseindia.com and www.bselndia.com. c) The interest income has been increased by ₹ 1081.77 crore for the year ended March 31, 2022 due to change in the method of appropriation of recovery in NPA accounts as per revised accounting policy.

For and on behalf of Board of Directors

Place: Mumbai Date: 13.05.2022

Nidhu Saxena Executive Director

Rajneesh Karnatak Executive Director

-Sd-Nitesh Ranjan **Executive Director** 

-Sd-Raikiran Rai G. Managing Director & CEO

Do not share your internet Banking details, such as, user ID / password or your credit / debit card number / CVV / OTP with anyone - either over phone or through email

Helpline Nos.: 1800 208 2244 / 1800 425 1515 / 1800 425 3555 | www.unionbankofindia.co.in 🔐 @unionbankofindia 🔰 @UnionBankTweets 🌀 UnionBankInsta 🗖 Wuliube UnionBankofindiaUtube 📊 @unionbankofindia









भारत सरकार का उपक्रम ent of India Undertaking







Head Office: 239, Vidhan Bhavan Marg, Nariman Point, Mumbai - 400 021.

**Global Business** 10.86% (YoY)



CASA Deposit 12.40% (YoY)



RAM Advances 9.36%



AUDITED FINANCIAL RESULTS FOR THE QUARTER / YEAR ENDED 31" MARCH, 2022

₹ in lakh

	STANDALONE				CONSOLIDATED			
PARTICULARS	QUARTER ENDED		YEAR ENDED		QUARTER ENDED		YEAR ENDED	
FARTICULARS	31.03.2022 (Audited)	31.03.2021 (Audited)	31.03.2022 (Audited)	31.03.2021 (Audited)	31.03.2022 (Audited)	31.03.2021 (Audited)	31.03.2022 (Audited)	31.03.2021 (Audited)
Total Income from Operations	20,41,744	19,80,491	80,46,877	80,51,183	19,35,385	20,23,319	81,75,407	83,61,818
Net Profit / (Loss) for the period (Before Tax, Exceptional and/or Extraordinary Items)	1,90,202	1,27,559	8,57,941	2,39,942	2,00,515	2,52,563	8,56,634	2,32,718
Net Profit / (Loss) for the period before tax (After Exceptional and/or Extraordinary items)	1,90,202	1,27,559	8,57,941	2,39,942	2,00,515	2,52,563	8,56,634	2,32,718
Net Profit / (Loss) for the period after tax (After Exceptional and/or Extraordinary items)	1,43,960	1,32,977	5,23,210	2,90,597	1,55,709	1,07,740	5,26,532	2,86,340
Total Comprehensive Income for the period [Comprising Profit / (Loss) for the period (After tax) and Other Comprehensive Income (After tax)]	NA	NA	NA	NA NA	NA	NA	NA	NA
Pald up Equity Share Capital	6,83,475	6,40,684	6,83,475	6,40,684	6,83,475	6,40,684	6,83,475	6,40,684
Reserves (Excluding Revaluation Reserve) as shown in the Audited Balance Sheet of the previous year				53,17,141				53,32,845
Net Worth	51,76,495	43,50,662	51,76,495	43,50,662	53,43,989	43,66,253	53,43,989	43,66,253
Securities Premium	18,34,118	17,32,700	18,34,118	17,32,700	18,39,269	¥ 17,37,851	18,39,269	17,37,851
Debenture Redemption Reserve	-	-		-		-	-	-
Paid up Debt Capital/ Outstanding Debt	18,75,500	17,15,500	18,75,500	17,65,510	18,75,500	17,65,510	18,75,500	17,65,510
Debt Equity Ratio	0.99	1.19	0.99	1.19	0.96	1.19	0.96	<sup>3</sup> 1.19
Earnings Per Share -								
Basic	*2.11	*2.08	7.73	4.54	*2.30	*1.98	7.77	4.47
Diluted	*2.11	*2.08	7.73	4,54	*2,30	*1.98	7,77	4.47

NOTES: a) The above is an extract of the detailed format of Quarterly/Yearly Financial Results filed with the Stock Exchanges under Regulation 33.8.52 of the SEBI (Listing Obligations and Disclosure Requirements) Regulations, 2015. The full format of the Quarterly/Annual Financial Results are available on the websites of the Stock Exchange(s) (www.nseIndla.com and www.bseIndla.com) and on the Bank's website. (www.unionbankofindla.co.in), b) For the other line items referred in Regulation 52(4) of the SEBI (Listing Obligations and Disclosure Requirements) Regulations, 2015, the pertinent disclosures have been made to the Stock Exchanges (BSE and NSE) and can be accessed on www.nseIndla.com and www.bseIndla.com. c) The interest income has been increased by ₹ 1081.77 crore for the year ended March 31, 2022 due to change in the method of appropriation of recovery in NPA accounts are not revised accounts as increased. due to change in the method of appropriation of recovery in NPA accounts as per revised accounting policy.

\*NotAnnualised

For and on behalf of Board of Directors

Place: Mumbai Date: 13.05.2022

-Sd-Nidhu Saxena **Executive Director** 

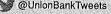
-Sd-Rajneesh Karnatak **Executive Director** 

-Sd-Nitesh Ranjan **Executive Director** 

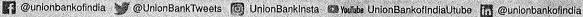
Rajkiran Rai G. Managing Director & CEO

Do not share your Internet Banking details, such as, user ID / password or your credit / debit card number / CVV / OTP with anyone - either over phone or through email

Helpline Nos.: 1800 208 2244 / 1800 425 1515 / 1800 425 3555 | www.unionbankofindia.co.in







Business Standard/Hindi/14.05.2022

## यानयन बक of India







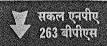


प्रधान कार्यालय: 239, विधान भवन मार्ग, नरीमन पॉइंट, मुंबई - 400 021

वैश्विक कारोबार 10.86% (वर्ष-स-वर्ष)







०२२ को समाम तिमाही /वर्ष के लिए लेखापरीक्षित वित्तीय परिणाम

		रटेंडउ	लोन		समेकित				
	समाम	तिमाही		समाप्त वर्ष		तिमाही	समाप्त वर्ष		
विवरण	31.03.2022 (लेखापरीक्षित)	31.03.2021 (लेखापरीक्षित)	31.03.2022 (लेखापरीक्षित)	31.03.2021 (लेखापरीक्षित)	31.03.2022 (लेखापरीक्षित)	31.03.2021 (लेखापरीक्षित)	31.03.2022 (लेखापरीक्षित)	31.03.2021 (लेखापरीक्षित)	
परिचालन से कुल आय	20,41,744	19,80,491	80,46,877	80,51,183	19,35,385	20,23,319	81,75,407	83,61,818	
अवधि के लिए निवल लाभ/ (हानि) (कर, असामान्य तथा/ या असाधारण मद पश्चात)	1,90,202	1,27,559	8,57,941 •	2,39,942	2,00,515	2,52,563	8,56,634	2,32,718	
अवधि के लिए कर पूर्व शुद्ध लाम/(हानि) (असामान्य तथा/ या असाधारण मद पश्चात)	1,90,202	1,27,559	8,57,941	2,39,942	2,00,515	2,52,563	8,56,634	2,32,718	
अवधि के लिए कर पश्चात शुद्ध लाभ/(डानि) (असामान्य तथा/ या असाधारण मद पश्चात)	1,43,960	1,32,977	5,23,210	2,90,597	1,55,709	1,07,740	5,26,532	2,86,340	
अवधि के लिए कुल व्यापक आय [अवधि के लिए लाभ/(हानि) (कर पश्चात) तथा अन्य व्यापक आय (कर पश्चात) के साथ ]	लागू नहीं	लागू नहीं १							
प्रदत्त इक्रिटी शेयर पूंजी	6,83,475	6,40,684	6,83,475	6,40,684	6,83,475	6,40,684	6,83,475	6,40,684	
पिछले वर्ष के लेखापरीक्षित तुलन पत्र में दर्शायी गयी आरक्षित निधियां (पुनर्भूत्यन आरक्षित निधि को छोड़कर)				53,17,141			10 (2) (2) (3) (3) (4) (4) (4) (4) (4) (4) (4) (4) (4) (4	53,32,845	
निवल मालियत	51,76,495	43,50,662	51,76,495	43,50,662	53,43,989	43,66,253	53,43,989	43,66,253	
प्रतिमृति प्रीमियम	18,34,118	17,32,700	18,34,118	17,32,700	18,39,269	17,37,851	18,39,269	17,37,851	
डिबेंचर रिडेम्पशन रिजर्व		•		-	0.00000	98.000	Access to	3 30 2	
प्रदत्त कर्ज पूंजी / बकाया कर्ज	18,75,500	17,15,500	18,75,500	17,65,510	18,75,500	17,65,510	18,75,500	17,65,510	
कर्ज इक्विटी अनुपात	0.99	1.19	0.99	1.19	0.96	1,19	0.96	1.19	
प्रति शेयर अर्जन				1000	2000	and the street of the	200	10.00	
मूल	*2.11	*2.08	7.73	4.54	*2.30	*1.98	7.77	4.47	
डायल्यूटेड	12.11	*2.08	7.73	4.54	*2.30	*1.98	7,77	4.47	

नोट : क) उपर्युक्त विवरण सेबी (सूचीबद्धता दायित्व एवं प्रकटीकरण अपेकाएं) विनियमन 2015 के अंतर्गत विनियमन 33 एवं 52 में दर्ज किए गए तिमाडी / वार्षिक वित्तीय परिणामों के विस्तृत प्रारूप का सारांश है। तिमाही / वार्षिक वित्तीय परिणामों का सम्पूर्ण प्रारूप स्टॉक एक्सचेंज (जॉ) की वेबसाइट्स (www.bseindla.com एवं www.nseindla.com) तथा बैंक की वेबसाइट (www.unionbankofindia.co.in) पर उपलब्ध है। ख) सेबी (सूचीबद्धता दायित्व एवं प्रकटीकरण अपेशाएँ) विनियमन 2015 के विनियमन 52(4) में संदर्भित मदों के लिए स्टॉक एक्सचेंज (बीएसई एवं एनएसई) को आवश्यक प्रकटीकरण किए गए हैं एवं इसे www.bselndla.com एवं www.nseindla.com पर देखा जा सकता है। ग) संशोधित लेखा नीति के अनुसार एनपीए खातों में वसूली के विनियोजन के तरीके में बदलाव के कारण 31 मार्च, 2022 को समाप्त वर्ष के लिए स्याज आय में रु. 1081.77 करोड़ की बृद्धि हुई।

\*वार्षिकीकृत नहीं

- निदेशक मण्डल के लिए एवं उनकी ओर से

स्थान : मुंबई दिनांक: 13.05.2022

निधु सक्सेना कार्यपालक निदेशक

हस्ता. रजनीश कर्नाटक कार्यपालक निदेशक

हस्ता. नितेश रंजन कार्यपालक निदेशक

हस्ता. राजकिरण रै जी. प्रबंध निदेशक एवं सीईओ

कोन या ई-भेल के माध्यम से अपने इंटरनेट बैंकिंग के ब्योरे, जैसे यूजर आईडी / पासवर्ड या अपने क्रिंडिट / डेबिट कार्ड के नंबर / सीवीवी / ओटीपी किसी को न बलाएं

हेल्पलाइन नं..1800 208 2244 / 1800 425 1515 / 1800 425 3555 | www.unionbankofindia.co.in

💽 @unionbankofindia 🔰 @UnionBankTweets 👩 UnionBankInsta 🚨 Vouliabe UnionBankofindiaUtube 🛗 @unionbankofindia

Navshakti/Marathi/14.05.2022.











मुख्य कार्यालय : 239, विधान भवन मार्ग, नरीमन पॉइंट, मुंबई - 400 021.

जागतिक व्यवसाय 10.86% (ad-at-ad)







3 1 मार्च, 2022 ला समाप्त तिमाही / वार्षिक लेखापरीक्षित वित्तिय निष्कर

		7.0	;;;;		( mid) 454			
	स्वतंत्र				एकत्रित			
तपशिल	समाप्त तिमाही		समाप्त वार्षिक		समाप्त तिमाही		समाप्त वार्षिक	
(G984)	31.03.2022 (लेखापरीक्षित)	31.03.2021 (लेखापरीक्षित)	31.03.2022 (लेखापरीक्षित)	31.03.2021 (लेखापरीक्षित)	31.03.2022 (लेखापरीक्षित)	31.03.2021 (लेखापरीक्षित)	31.03,2022 (लेखापरीक्षित)	31.03.2021 (लेखापरीक्षित)
कामकाजातून एकुण उत्पन्न	20,41,744	19,80,491	80,46,877	80,51,183	19,35,385	20,23,319	81,75,407	83,61,818
कालावधीसाठी निव्वळ नफा / (तोटा) (करपूर्व, अपवादात्मक आणि/किंवा असाधारण बाबीपूर्व)	1,90,202	1,27,559	8,57,941	2,39,942	2,00,515	2,52,563	8,56,634	2,32,718
कालावधीसाठी निव्वळ नफा / (तोटा) करपूर्व (अपवादात्मक आणि/किवाअसाधारण बाबीपश्चात)	1,90,202	1,27,559	8,57,941	2,39,942	2,00,515	2,52,563	8,56,634	2,32,718
कालावधीसाठी निव्वळ नफा / (तोटा) करपश्चात (अपवादात्मक आणि/किंवा असाधारण बाबीपश्चात)	1,43,960	1,32,977	5,23,210	2,90,597	1,55,709	1,07,740	5,26,532	2,86,340
कालावधीचे एकुण सर्वसमावेशक उत्पन्न (ज्यात कलावधीचा नम्म/तोटा (करपञ्चात) आणि अन्य सर्वसमावेशक उत्पन्न (करपञ्चात) समाविष्ट आहे)	लागू नाही	लागू नाही	लागू नाही.	लागू नाही				
भरणा केलेले इक्विटी समभाग भांडवल	6,83,475	6,40,684	6,83,475	6,40,684	6,83,475	-6,40,684	6,83,475	6,40,684
राखीव (पुनर्मूल्यांकित राखीव वगळता) मागील वर्षाच्या लेखापरीक्षित ताळेबंदात दाखविल्याप्रमाणे				53,17,141				53,32,845
नेट वर्थ	51,76,495	43,50,662	51,76,495	43,50,662	53,43,989	43,66,253	53,43,989	43,66,253
सिक्युरिटीज प्रीमिअम	18,34,118	17,32,700	18,34,118	17,32,700	18,39,269	17,37,851	18,39,269	17,37,851
डिबेचर्स रिडेम्शन रिझर्व	-	-				-		
पेडअप डेट कॅपिटल/ आऊटस्टॉडेंग डेट	18,75,500	17,15,500	18,75,500	17,65,510	18,75,500	17,65,510	18,75,500	17,65,510
डेट इक्विटी रेशिओ	0,99	1.19	0.99	1,19	0.96	1,19	0,96	1,19
प्रतिभाग अर्जन	14 to 1		100			, i		7,13
मूलभूत	*2.11	*2.08	7.73	4.54	*2.30	*1.98	7.77	4,47
सौम्यीकृत	*2.11	*2.08	7,73	4.54	*2.30	*1.98	7.77	4.47

सूचना: अ) उपरोक्त सेबी (सूचीबद्धता आणि अन्य प्रकटीकरण आवश्यकता) नियम, 2015 मधील नियमन 33 आणि 52 अधीन दाखल झालेल्या तिमाही/वार्षिक आर्थिक निष्कर्षांच्या तपशीलवार प्राक्तपाना एक उतारा आहे. तिमाही/वार्षिक आर्थिक निष्कर्षांच्या तपशीलवार प्राक्तपाना एक उतारा आहे. तिमाही/वार्षिक आर्थिक निष्कर्षांच्या तपशीलवार प्राक्तपाना के उतारा आहे. (बीएसई www.bseindia.com आणि एनएसई www.nseindia.com) बैंकेची वेबसाइट (www.unionbankofindia.co.in). बे) सेबी (सूचीबद्धता आणि अन्य प्रकटीकरण आवश्यकता) नियम 2015 मधील नियमन 52 (4) अधीन उपरोक्त उपकलमा संदर्भात संपर्क प्रकटीकरण भटोंक एक्सकेज (बीएसइ आणि एनएसई) कडे सादर केले आहे आणि www.nseindia.com आणि www.bseindia.com वर उपलब्ध आहे. क) खात्यामधील वसुलीच्या विनियोग पद्धतीत बदल झाल्यामुळे 31 मार्च 2022 रोजी संपलेल्या वार्षिक व्याजा उत्पन्नात रु. 1081.77 कोटी नी वाढ आली आहे.

"वार्षिकीकृत नाही.

संचालक मंडला करिता व त्याच्या वतीने

विकाण : मुंबई तारीख: 13.05.2022

सही निधु सक्सेना कार्यकारी संचालक

सही रजनीश कर्नाटक कार्यकारी संचालक

सही नितेश रंजन कार्यकारी संचालक

सही राजकिरण रै जी. व्यवस्थापकीय संचालक आणि सीईओ

फोन किंवा ई-मेल डारे आपल्या इंटरनेट बाँकेंगची माहिती, उदा. युजर आयडी /पासवर्ड किंवा आपला क्रेडिट / डेबिट कार्ड नंबर / सीव्हीव्ही /ओटीपी कोणालाही सांगू नका

हेल्पलाईन ਜੰ.1800 208 2244 / 1800 425 1515 / 1800 425 3555 | www.unionbankofindia.co.in @unionbankofindia 📝 @UnionBankTweets 👩 UnionBankInsta 🗗 YouTube UnionBankofIndiaUtube 🛄 @unionbankofindia